

Rapport mensuel de la bourse d'Alger
juin 2011
التقرير الشهري لبـــورصـــــــة الجزائـــــــر
يونيو 2011

L'activité du parquet de la bourse d'Alger pour le mois de juin a enregistrée une nette diminution par rapport au mois mai.

En effet le montant global des transactions s'est inscrit à 30 432 710 DA, Soit une nette diminution de l'ordre de 49,67 % par rapport au mois de mai où il a été observé une valeur transigée de 60 472 950 DA. Et pour le volume transigé global à passer de 36 868 (action et obligation) au mois de mai à 13 246 au mois de juin soit une baisse de l'ordre de 64,07 %.

Concernant les échanges enregistrés sur les différents compartiments des valeurs mobilières inscrites à la cote officielle, il est à noter :

- ✓ **Le compartiment des actions, a enregistré une forte diminution de l'ordre de 65,29% constituant 27,40 % de la valeur transigée globale.**
- ✓ **Le compartiment des obligations a connu une nette diminution, en terme de valeur transigée globale de l'ordre de 39,37 % qui a constitué 72,60 % du montant global échangé sur le parquet de la bourse d'Alger.**

لقد شهد نشاط قاعة التداول لبورصة الجزائر انخفاضا ملحوظا خلال شهر يونيو حيث بلغت قيمة المعاملات 30 432 710دج مسجلة بذلك انخفاض قدره 49,67% مقارنة بالشهر الماضي أين سجلت التداولات ما قيمته 60 472 950 دج. كذلك انتقل حجم التداول من 36 868 في شهر مايو إلى 13246 في شهر يونيو مسجلاً بذلك نسبة انخفاض قدرها 64,07%.

فيما يخص التداولات المسجلة في مختلف أقسام القيم المنقولة والمسجلة في التسعيرة الرسمية لاحظنا أن:

قسم الأسهم : سجل انخفاضا كبيرا من حيث القيمة المتداولة الإجمالية للأسهم قدره 65,29 %مكوناً بذلك ما نسبته 27,40% من القيمة الإجمالية للتداول.

قسم السندات: سجل انخفاضا من حيث القيمة المتداولة الإجمالية للسندات قدره 39,37% مشكلا بذلك 72,60% من القيمة الإجمالية المتبادلة في قاعة تداول بورصة الجزائر




Indicateurs de l'activité de la bourse d'Alger juin 2011
مؤشرات نشاط بورصـــــــــــــة الجزائـــــــــــــر يونيو 2011

Désignations	mai 2011 مايو 2011	juin 2011 يونيو 2011	التغير % La variation%	البيانات
Fréquence de cotation	9	9	-	عدد أيام التداول
Nombre d'ordre	171	149	-12,86 %	عدد الأوامر المعروضة
volume d'ordre à l'achat	94 047	36 660	-61,01 %	حجم لأوامر المعروضة للشراء
Volume d'ordre à la vente	58 229	28 834	-50,48 %	حجم الأوامر المعروضة للبيع
Valeurs transigée (DA)	60 472 950	710 432 30	-49,67 %	قيمة التداول (دج)
Volume transigé	36 868	13 246	-64,07 %	حجم التداول
Nombre de transaction	48	38	-20,83 %	عدد الصفقات
Moyenne quotidienne des transactions	5	4	-20 %	المعدل اليومي للصفقات
Moyenne quotidienne des capitaux traités (DA)	6 719 217	3 381 412	-49,67 %	المعدل اليومي لقيمة التداول (دج)
Moyenne quotidienne des titres traités	4 096	1 472	-64,06 %	المعدل اليومي لحجم التداول

Variation des cours (Action ; Obligation)
تغيرات الأسعـــــــــــــار (أسهم والـــــــــــــسنـدات)

Action obligation	Cours haut أعلى سعر	Cours bas أدنى سعر	Cours moyen معدل السعر	Cours moyens pondérés متوسط السعر المرجح	الأسهم والسندات
Action					**الأسهم**
ALLIANCE ASSURANCES	830 DA	830 DA	830 DA	830 DA	أليانس للتأمينات
AL AURASSI	500 DA	500 DA	500 DA	500 DA	الأوراسي
SAIDAL	725 DA	720 DA	724 DA	724,76 DA	صيدال
Obligation					**السندات**
ALGERIE TELECOM 2011	100,3 %	100,3 %	100,3 %	100,30 %	اتصالات الجزائر 2011
DAHLI 2016	99 %	99 %	99 %	99 %	داحلى 2016
SONELGAZ 2014	101 %	100 %	100,22 %	100 %	سونلغاز2014

Evolution du volume et valeurs transigé par action et obligation
تطـــــور قيمـــــة وحـــجـــــــم الأســـــــــهم والسنـــــــــــــــدات

Les valeurs mobilières	Volume transigé حجم التداول	Valeur transigée قيمة التداول	Nombre transactions عدد الصفقات	القيم المنقولة
ACTION				الأسهم
ALLIANCE ASSURANCES	5 875	4 876 250	8	أليانس للتامينات
EL AURASSI	923	461 500	2	الأوراسي
SAIDAL	4 142	3 001 960	22	صيدال
OBLIGATION				السندات
ALGERIE TELECOM 2011	2 100	21 063 000	3	اتصالات الجزائر 2011
DAHLI 2016	-	-	-	داحلى 2016
SONELGAZ 2014	206	1 030 000	3	سونلغاز2014
TOTAL	13 246	30 432 710	38	المجموع

Activité par I.O.B (valeurs transigée DA)
نشـــاط الوسطاء في عمليات البورصة(القيمـة المتـداولة)

الوسطاء في عمليات البورصة I.O.B	ق .التداول شراء للزبائن V. transigée achat cl	ق .التداول شراء لغير الزبائن V. transigée achat NC	ق .التداول بيع للزبائن V. transigée vente cl	ق .التداول بيع لغير الزبائن V. transigée vente NC
BDL بنك التنمية المحلية	-	-	831 975	664 000
BNA البنك الوطني الجزائري	4 978 400	-	1 030 775	-
CPA القرض الشعبي الجزائري	1 257 800	23 267 950	22 344 360	8 300
BEA بنك الجزائر الخارجي	-	-	3 853 675	-
BADR بنك الفلاحة والتنمية الريفية	838 560	-	596 625	-
C NEP-Banque الصندوق الوطني للتوفير والاحتياط- بنك	90 000	-	1 103 000	-

Activité par I.O.B (volume transigé)
نشــاط الوسطاء في عمليات البورصة (حجــم التـــــــــــــــداول)

الوسطاء في عمليات البورصة I.O.B	ح .التداول شراء للزبائن V. transigée achat cl	ح .التداول شراء لغير الزبائن V. transigée achat NC	ح .التداول بيع للزبائن V. transigée vente cl	ح .التداول بيع لغير الزبائن V. transigée vente NC
BDL المحلية بنك التنمية	-	-	1 945	2 999
BNA البنك الوطني الجزائري	23 557	-	1 947	-
CPA القرض الشعبي الجزائري	5 140	5 865	10 230	10
BEA بنك الجزائر الخارجي	-	-	6 478	-
BADR بنك الفلاحة والتنمية الريفية	1 708	-	4 262	-
C NEP-Banque الصندوق الوطني للتوفير والاحتياط- بنك	390	-	963	-

Taux de rendement des Obligations inscrites à la bourse
نسب مردوديـــــة الســـــــنـدات المسجلة في البـــــــــورصة

Obligations	Taux de rendement نسب المر دودية	السندات
ALGERIE TELECOM 2011	6,64 %	اتصالات الجزائر 2011
DAHLI 2016	6,06 %	داحلى 2016
SONELGAZ 2014	5,54 %	سونلغاز2014