Société de Gestion de la Bourse des Valeurs
Tel.: 021 63 47 57 Fax : 021 63 47 99

بورصة الجزائر
BOURSE D'ALGER

Rapport mensuel de valeurs mobilières cotées en bourse

Compte rendu relatif à la négociation des valeurs mobilières au niveau de la bourse d'Alger durant le mois de juin 2009

[Juin 2009]

Durant le mois de juin, les échanges sur le marché secondaire ont considérablement progressés, en effet la valeur transigée globale est passée de **26 063 100 DA** au mois de mai à **198 143 850 DA** au mois de juin, soit une progression de **660.24 %.** Parallèlement, le volume transigé global est passé de **4 733** (action et obligation) au mois de mai à **22 447** au mois de juin soit une hausse de l'ordre de **374.26 %**

Concernant l'activité enregistrée sur les différents compartiments des valeurs mobilières inscrites à la cote officielle, il est à noter :

- Le compartiment des actions, a enregistré un taux d'évolution à la baisse de l'ordre de **3.55%** constituant **0.42%** de la valeur transigée globale.

- Le compartiment des obligations a connu une forte progression, en terme de valeur transigée globale de l'ordre de **683.07%** qui représente **99.58%** du montant global échangé sur le parquet de la bourse d'Alger.

Le tableau ci-dessous retrace les principaux résultats des neuf séances de négociation organisées au niveau de la Bourse d'Alger durant le mois de juin ; il indique notamment le volume et la valeur transigés pour le compartiment action et le compartiment obligation.

COMPARTIMENTS	VOLUME TRANSIGE GLOBAL	%	VALEUR TRANSIGEE GLOBAL	%
Actions	2 153	9.59%	835 730	0.42%
Obligations	20 294	90.41%	197 308 120	99.58%
TOTAL	22 447	100%	198 143 850	100%

1- Activité du compartiment action :

1-1 les ordres présentés sur le marché :

Les ordres introduits au système de négociation ont atteint durant le mois de juin le nombre de **115** ordres (tous titres confondus) repartis comme suit :

TITRE	ACHAT	VENTE	TOTAL
SAIDAL	1	61	62
EL AURASSI	12	9	21
TOTAL	13	70	83

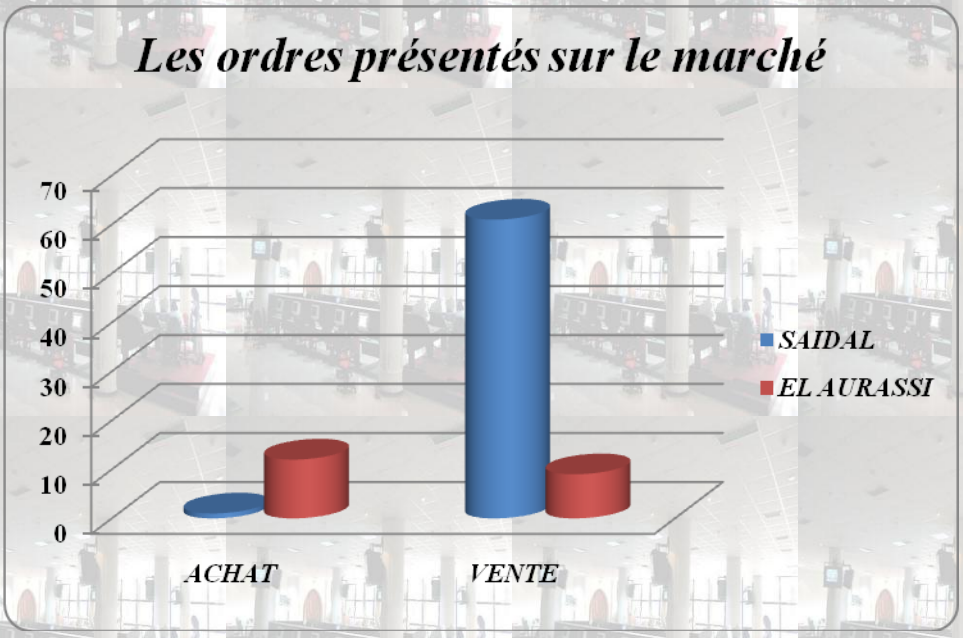

Avec des ordres de vente représentant **84.33 %** de l'ensemble des ordres présentés sur le marché, ce dernier est à dominant vendeur.

Le graphe ci- après illustre la portion de chaque catégorie d'ordres :

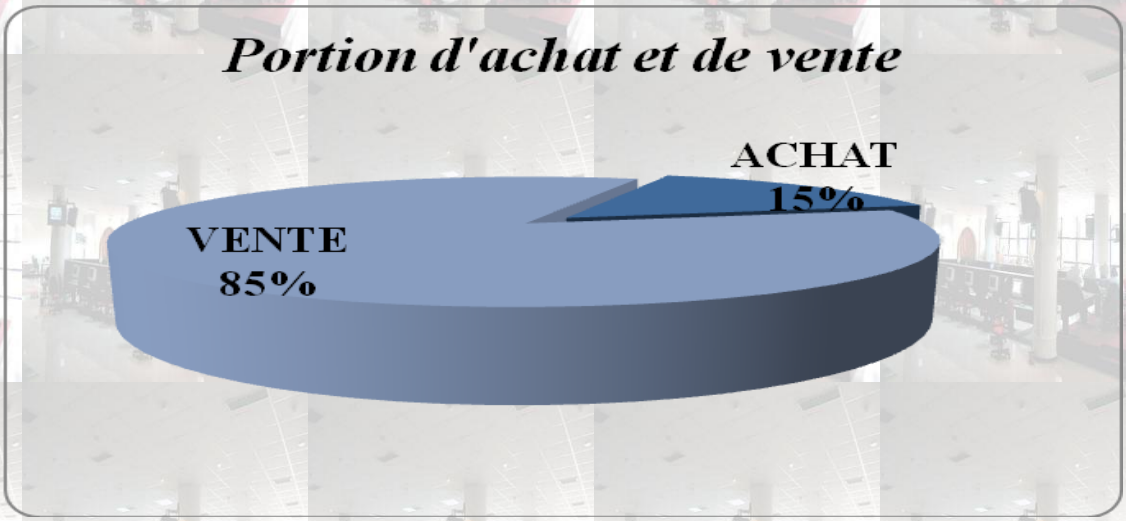

A titre comparatif, l'écart absolu entre les mois de mai et juin en terme d'ordres présentés en bourse a été **un seul** ordre.

TITRE	ACHAT		VENTE	
	mai	juin	mai	juin
SAIDAL	2	1	47	61
EL AURASSI	21	12	12	9
TOTAL	23	13	59	70

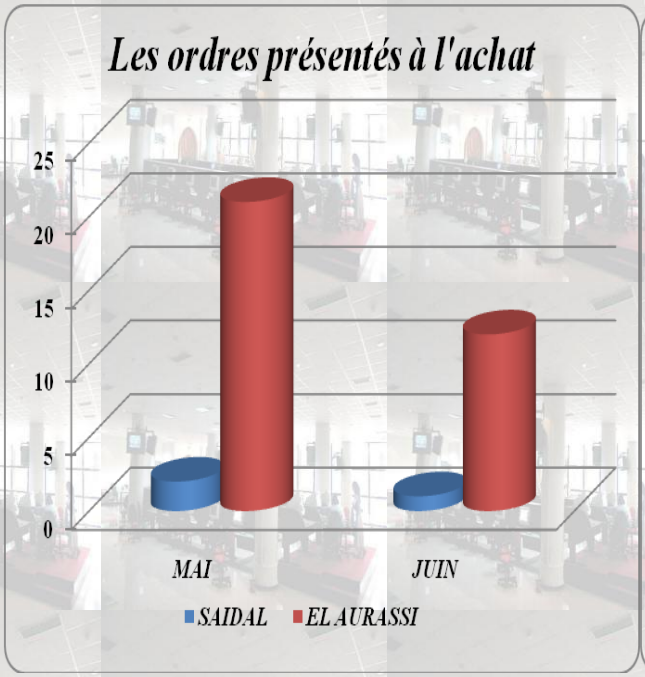

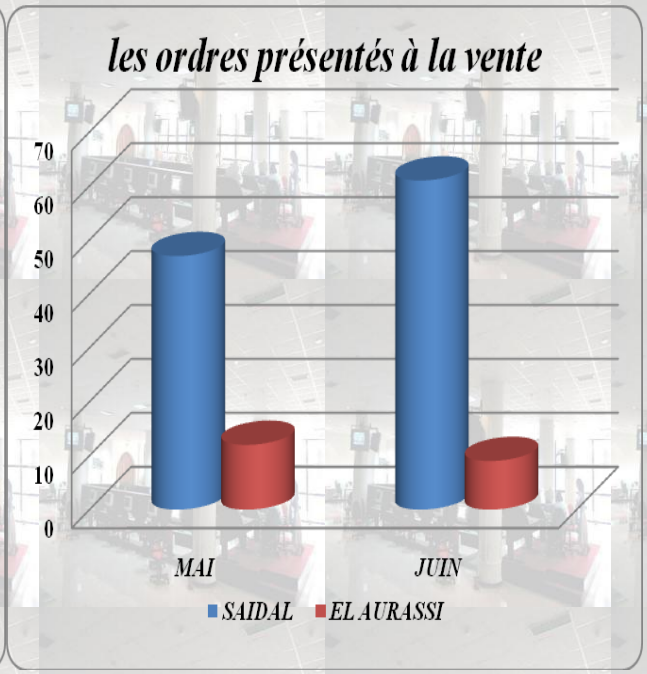

1-2 Les volumes exécutés sur le marché :

Sur les **33 827** actions proposées à la négociation, **2 153** actions ont été transigées, soit un taux d'exécution de l'ordre de **12. 73%** reparti comme suit :

TITRE	Volume présenté à l'achat	Volume présenté à la vente	Volume exécuté
SAIDAL	-	7 953	2 048
EL AURASSI	25 569	305	105
TOTAL	25 569	8 258	2 153

Le graphe suivant illustre le taux d'exécution entre les deux titres de capital :

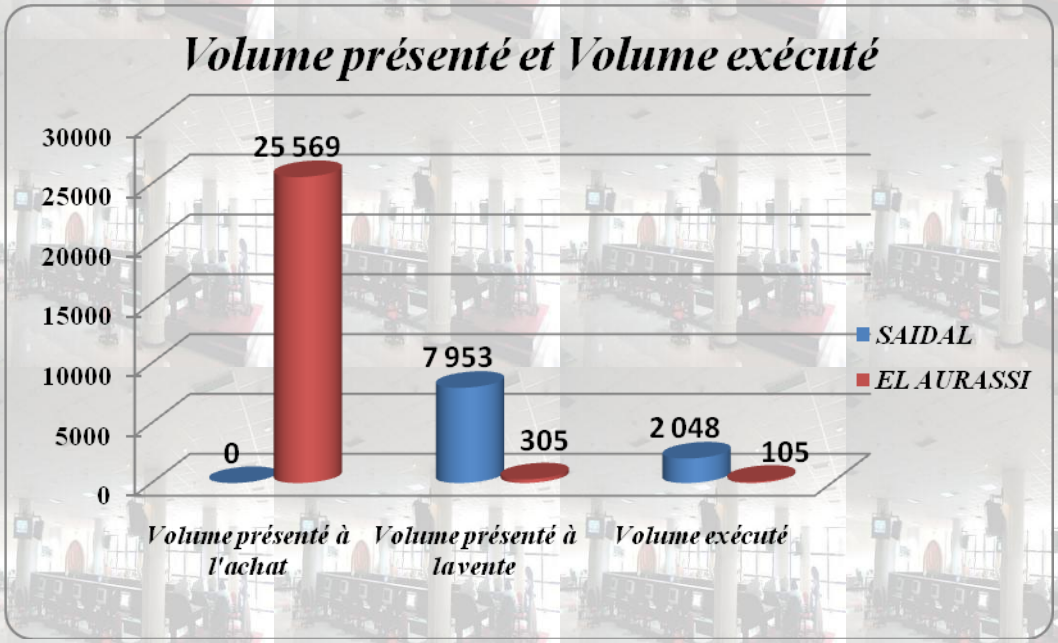

1-3 Volume de transaction sur le marché :

En effet, durant le mois de juin, il a été recensé des volumes échangés entre les Intermédiaires en Opérations de Bourse de l'ordre de **2 153** titres repartis comme suit :

- **2 048** pour le titre **SAIDAL** représentant **95.12%** du volume global des transactions

- **105** pour le titre **EL AURASSI** représentant **4.88%** du volume global transigé soit une régression en volume de **385** titres

TITRE	Volume échangé mai	Volume échangé juin	Variation
SAIDAL	1 700	2 048	-2 750
EL AURASSI	490	105	-53
TOTAL	2190	2 153	-2 803

1-4 Les valeurs transigées sur le marché :

Le montant global des transactions durant le mois de juin a été de l'ordre de **835 730 DA** soit une régression de **3.55%** .Ce montant est réparti comme suit :

- **646 000 DA** pour le titre **SAIDAL** représentant **94.35%** de la valeur globale négociée sur le marché.

- **220 500DA** pour le titre **EL AURRASSI** représentant **5.65%** de la valeur globale négociée sur le marché.

TITRE	Valeur échangée mai	Valeur échangée juin	Progression
SAIDAL	646 000	788 480	142 480
EL AURASSI	220 500	47 250	-173 250
TOTAL	866 500	835 730	-30 770

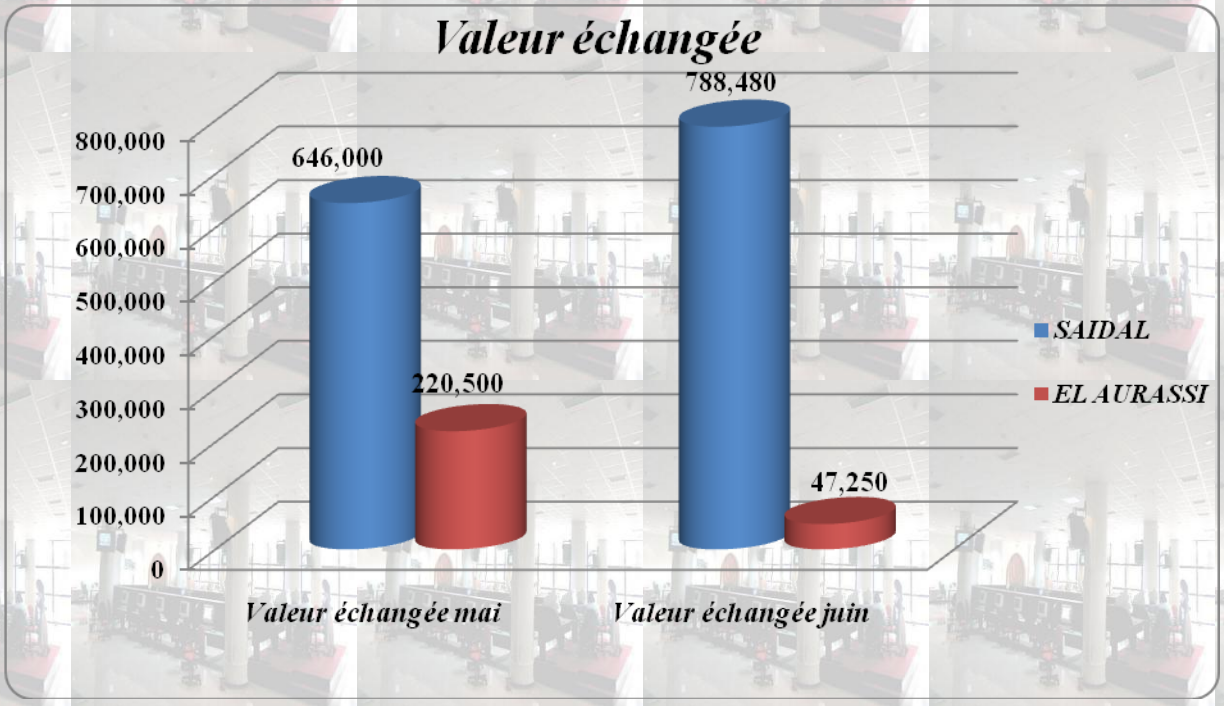

1-5 Evolution des cours des titres de capital :

Durant les neuf séances de négociation du mois de juin, les cours des titres SAIDAL et EL AURASSI se sont situés successivement à 380DA, 450 DA jusqu'à la séance n°886 où le cours de titre SAIDAL est passé à 385 DA

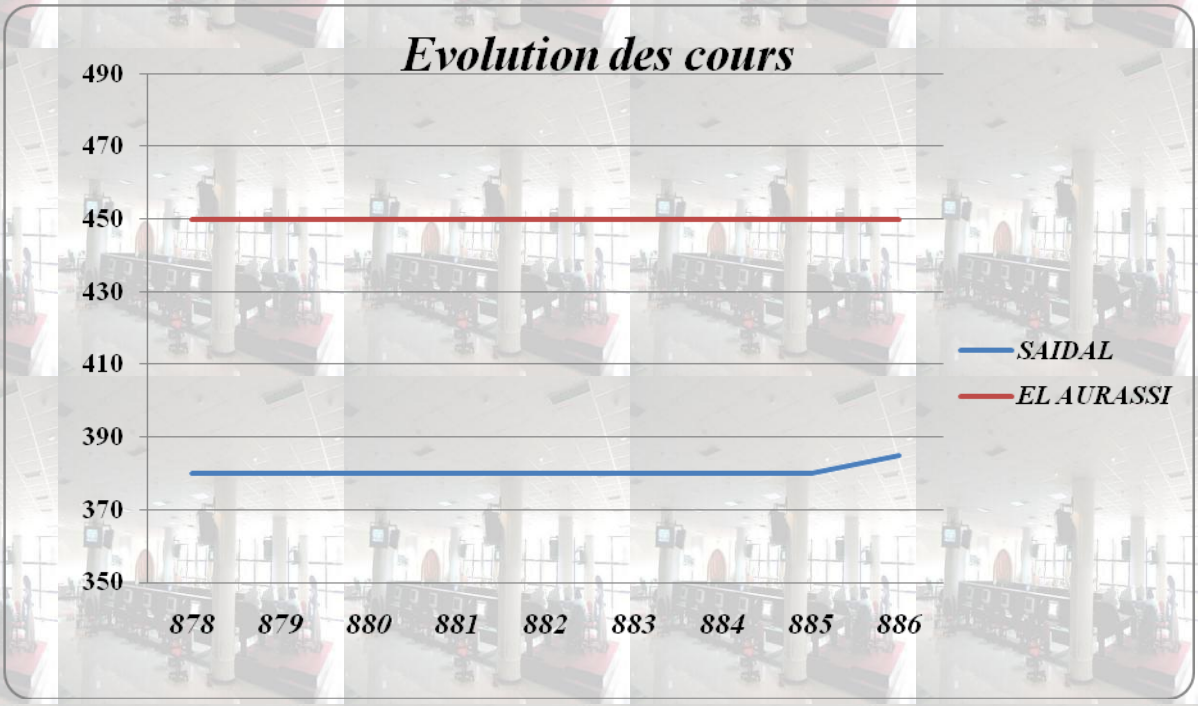

2- Activité du compartiment obligataire :

Par rapport au mois de mai, le volume des échanges effectués durant le mois de juin sur le parquet de la bourse d'Alger a considérablement progressé enregistrant **20 294** titres négociés contre un volume de **2 543** titres échangés au mois précédent. La valeur des transactions est passée de **25 196 600 DA** à **197 308 120DA** soit une progression de l'ordre de **683.07%**.

2-1 Obligations SONALGAZ :

- Durant le mois de juin, le titre **SONALGAZ 11** a transigé **795** obligations durant **3** séances fructueuses avec une valeur transigée de **7 950 000** DA et cela pour **8** transactions.

- Le titre **SONALGAZ 14**, a enregistré un volume négocié de **1 760** obligations soit **8.67%** du volume global négocié pour **5** séances fructueuses
La valeur globale échangée pour le titre **SONALGAZ 14** était de l'ordre de **8 800 000 DA** pour **11**transactions.

2-2 Obligation AIR ALGERIE :

Durant le mois de juin le titre **AIR ALGERIE 10** a enregistré un volume échangé de **2 100** titres soit**10.35%** du volume global négocié pour **2** séances fructueuses.
La valeur échangée du titre **AIR ALGERIE 10** s'est inscrite à **21 440 000DA** pour **4** transactions.

2-3 Obligation ALGRIE TELECOM :

Le titre **ALGRIE TELECOM** a connu un volume transigé de **15 639** obligations soit **77.06%** du volume global négocié pour **5** séances fructueuses.
Le montant négocié sur le titre **ALGERIE TELECOM 11** a été de l'ordre de **159 118 120 DA** pour **27** transactions.

2-4 Obligation DAHLI 16:

Le titre obligataire DAHLI n'a connu aucune activité durant le mois de juin malgré le fait qu'il a été enregistré un volume de **7 953** obligations à la vente.

2-4 récapitulatif des principales données du compartiment obligataire

Ordres d'achat et de vente présentés :

TITRE	ORDRES D'ACHAT	ORDRES DE VENTE
AA10	28	11
AT11	60	40
DH16	-	94
SZ11	28	13
SZ14	5	22
TOTAL	121	180

Volumes présentés et volumes exécutés :

TITRE	VOLUME PRESENTE ACHAT	VOLUME PRESENTE VENTE	VOLUME EXECUTE
AA10	14 375	2 240	2 100
AT11	30 832	18 594	15 639
DH16	-	7 953	-
SZ11	12 983	955	795
SZ14	2 534	3 684	1 760
TOTAL	60 724	33 426	20 294

Valeurs transigées :

TITRE	VALEURS TRANSIGEES DA
AA10	21 440 000
AT11	159 118 120
DH16	-
SZ11	7 950 000
SZ14	8 800 000
TOTAL	197 308 120

3- Activité par IOB

Voici la répartition des niveaux des volumes et valeurs transigés par IOB durant le mois de juin

Volume transigé

IOB	Achat CL	Achat NC	Vente CL	Vente NC
BDL	-	-	241	999
BNA	-	662	260	13 984
CPA	105	4 300	1 156	899
BEA	529	- 0	1 180	-
BADR	-	14 102	873	1 500
CNEP	-	2 749	1 355	-

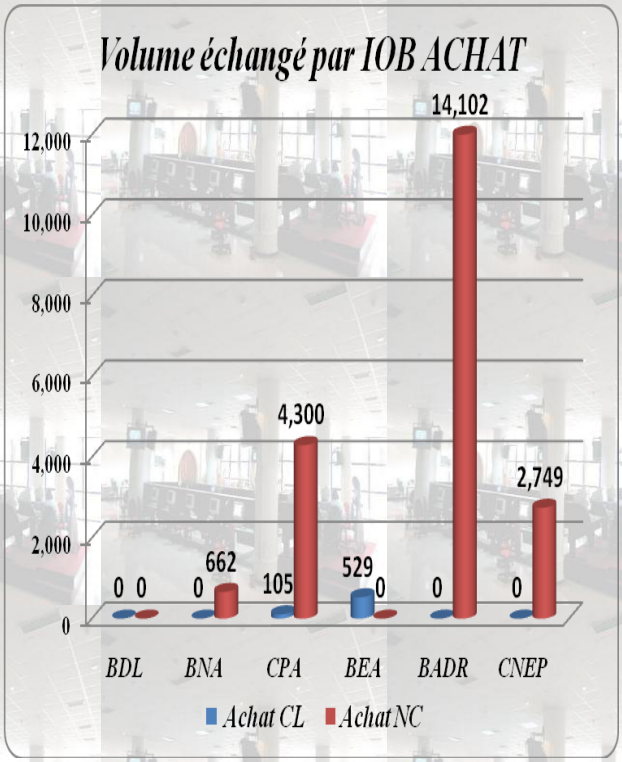

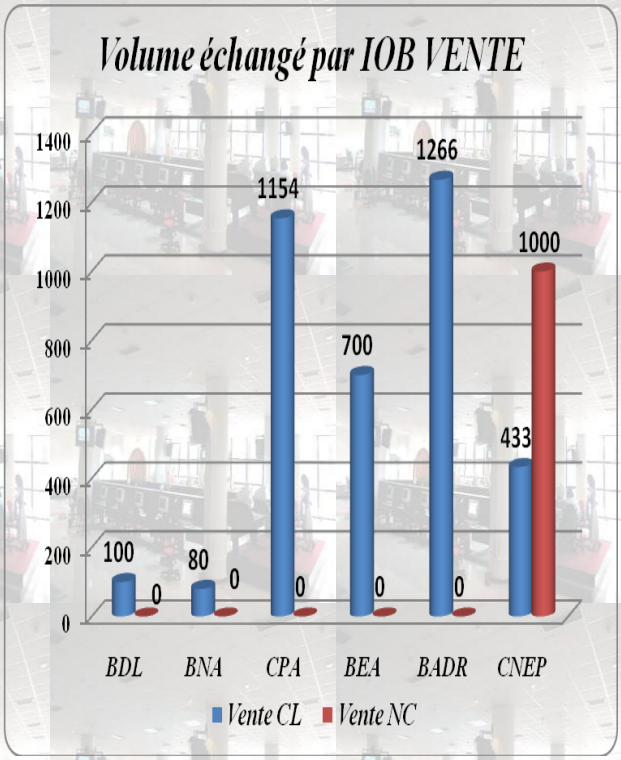

Valeur échangée

IOB	Achat CL	Achat NC	Vente CL	Vente NC
BDL	-	-	38 000	-
BNA	45 000	2 700 000	500 000	-
CPA	175 500	300 000	2 848 070	-
BEA	-	-	7 077 000	-
BADR	266 000	5 287 210	2 262 530	-
CNEP	1 519 500	15 769 890	3 207 500	10 130 000

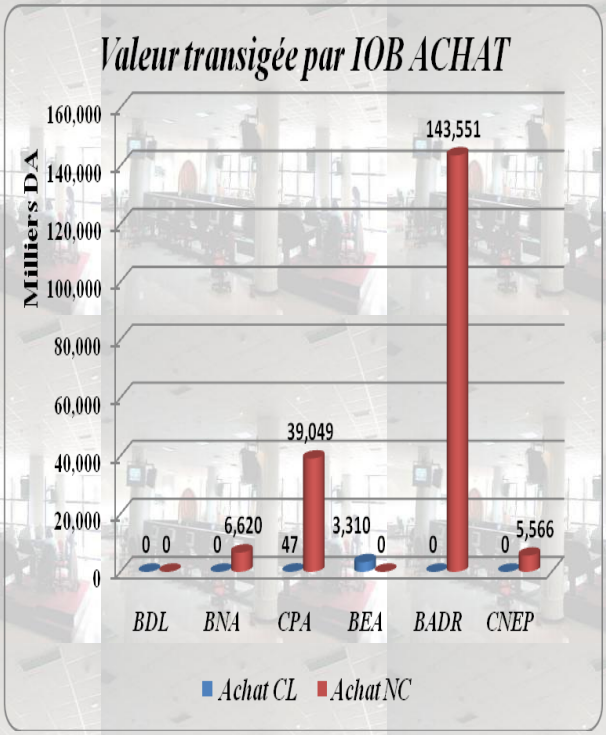

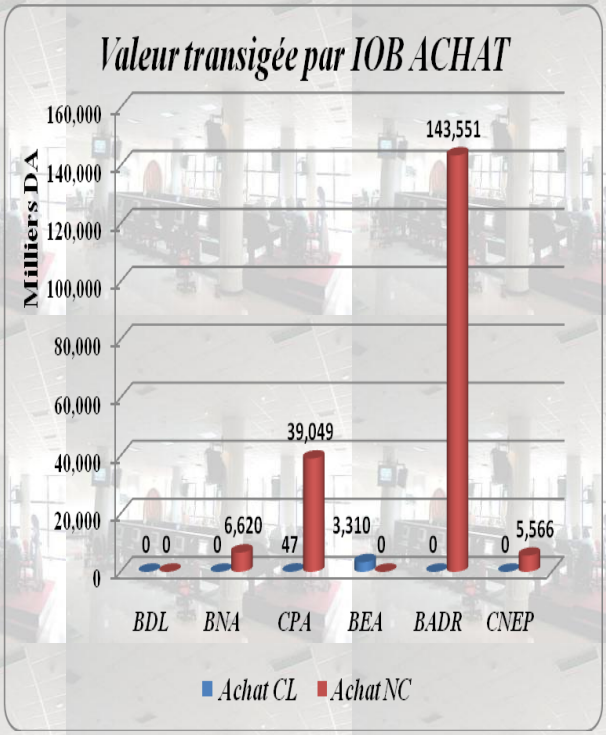

4- Bilan d'activité du mois de juin:

TITRE	Nombre d'ordres	Volumes proposés	Volumes transigés	Valeurs transigées	Nombre de transactions
EL-AURASSI	21	25 874	105	47 250	1
SAIDAL	62	12 229	2 048	788 480	8
AIR ALGERIE	39	16 615	2 100	21 440 000	4
ALGERIE TELECOM	100	49 426	15 639	159 118 120	27
SONALGAZ 11	41	13 938	795	7 950 000	8
SONALGAZ 14	27	6 218	1 760	8 800 000	11
DAHLI 16	94	7 953	-	-	-
TOTAL	384	132 253	22 447	198 143 850	59