Société de Gestion de la Bourse des Valeurs
Tel.: 021 63 47 57 Fax : 021 63 47 99

بورصة الجزائر
BOURSE D'ALGER

Rapport mensuel de valeurs mobilières cotées en bourse

Compte rendu relatif à la négociation des valeurs mobilières au niveau de la bourse d'Alger durant le mois de juillet 2009

[Juillet 2009]

Durant le mois de juillet, les échanges sur le marché secondaire ont relativement baissé, en effet la valeur transigée globale est passée de **198 143 850 DA** au mois de juin à **97 728 195 DA** au mois de juillet, soit une régression de **50.68%.** Parallèlement, le volume transigé global est passé de **22 447** (action et obligation) au mois de juin à **12 869** au mois de juillet soit une baisse de l'ordre de **42.67 %**

Concernant l'activité enregistrée sur les différents compartiments des valeurs mobilières inscrites à la cote officielle, il est à noter :

- Le compartiment des actions, a enregistré un taux d'évolution à la baisse de l'ordre de **28.31%** constituant **0.61%** de la valeur transigée globale.

- Le compartiment des obligations a connu une relative régression, en terme de valeur transigée globale de l'ordre de **50.77%** qui représente **99.39%** du montant global échangé sur le parquet de la bourse d'Alger.

Le tableau ci-dessous retrace les principaux résultats des neuf séances de négociation organisées au niveau de la Bourse d'Alger durant le mois de juillet ; il indique notamment le volume et la valeur transigés pour le compartiment action et le compartiment obligation.

COMPARTIMENTS	VOLUME TRANSIGE GLOBAL	%	VALEUR TRANSIGEE GLOBAL	%
Actions	1 419	11.03%	599 095	0.61%
Obligations	11 450	88.97%	97 129 100	99.39%
TOTAL	12 869	100 %	97 728 195	100%

1- Activité du compartiment action :

1-1 les ordres présentés sur le marché :

Les ordres introduits au système de négociation ont atteint durant le mois de juillet le nombre de **40** ordres (tous titres confondus) repartis comme suit :

TITRE	ACHAT	VENTE	TOTAL
SAIDAL	5	17	22
EL AURASSI	8	10	18
TOTAL	13	27	40

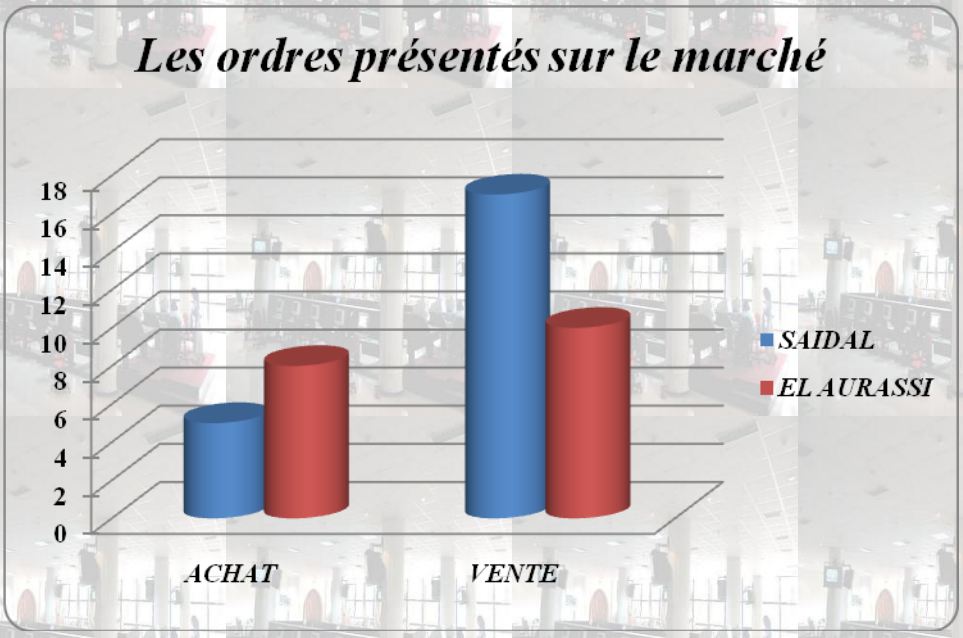

Avec des ordres de vente représentant **67.50%** de l'ensemble des ordres présentés sur le marché, ce dernier est à dominant vendeur.

Le graphe ci- après illustre la portion de chaque catégorie d'ordres :

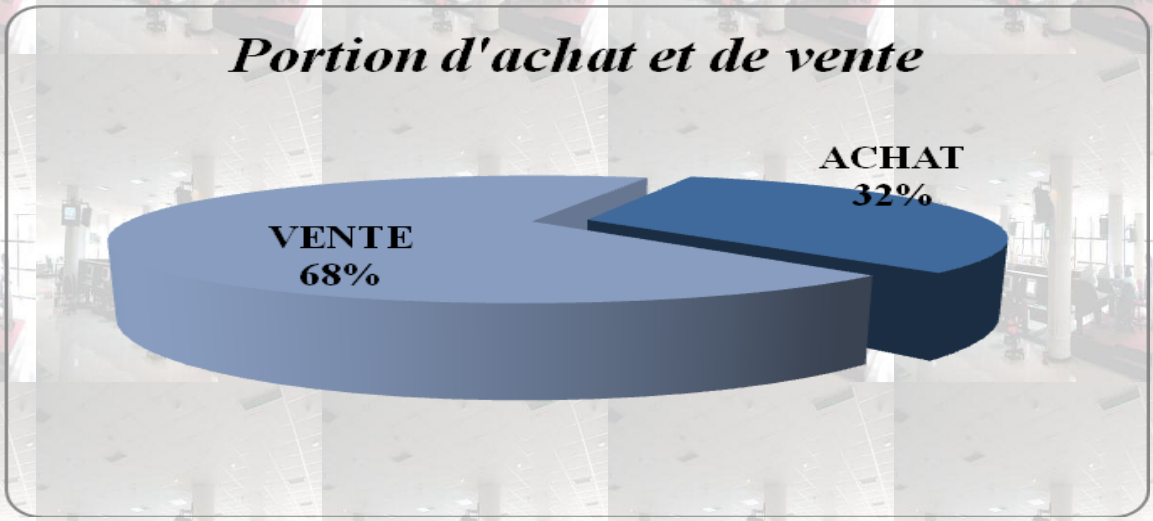

A titre comparatif, l'écart absolu entre les mois de juin et juillet en terme d'ordres présentés en bourse a été de l'ordre de **43**.

TITRE	ACHAT		VENTE	
	juin	juillet	juin	juillet
SAIDAL	1	5	61	17
EL AURASSI	12	8	9	10
TOTAL	13	13	70	27

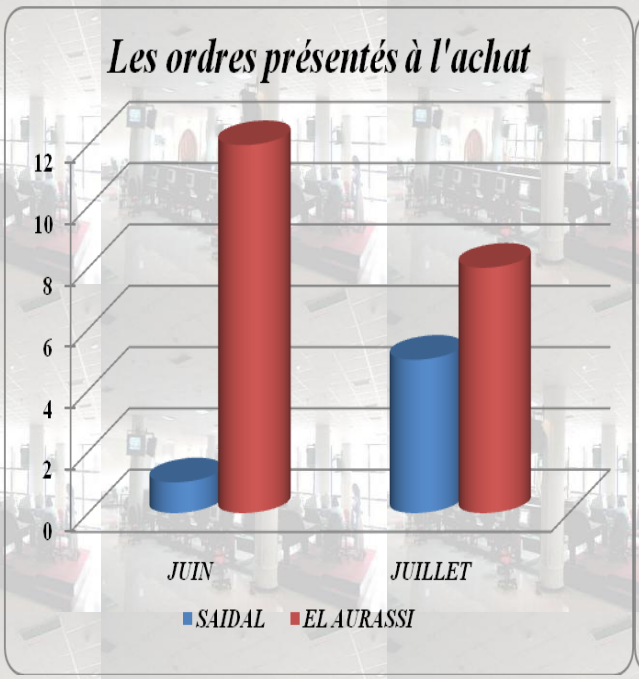

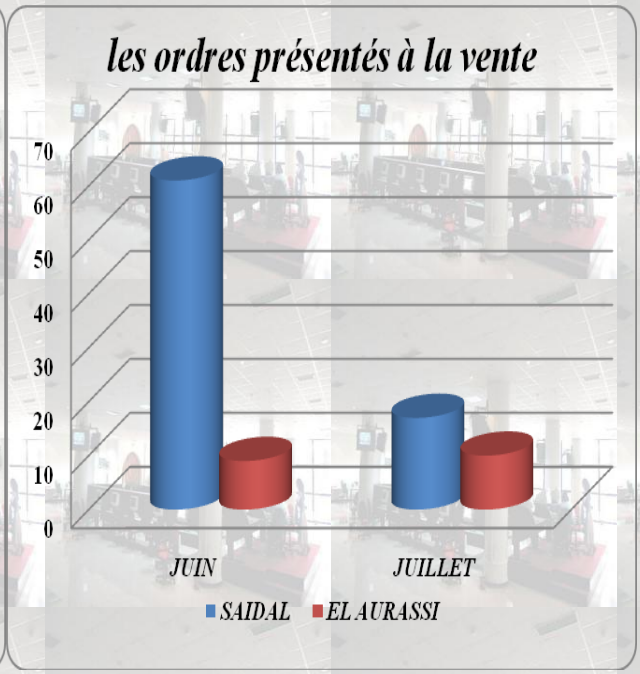

1-2 Les volumes exécutés sur le marché :

Sur les **22 580** actions proposées à la négociation, **1419** actions ont été transigées, soit un taux d'exécution de l'ordre de **12. 57%** reparti comme suit :

TITRE	Volume présenté à l'achat	Volume présenté à la vente	Volume exécuté
SAIDAL	3 757	1 162	607
EL AURASSI	16 724	937	812
TOTAL	20 481	2 099	1 419

Le graphe suivant illustre le taux d'exécution entre les deux titres de capital :

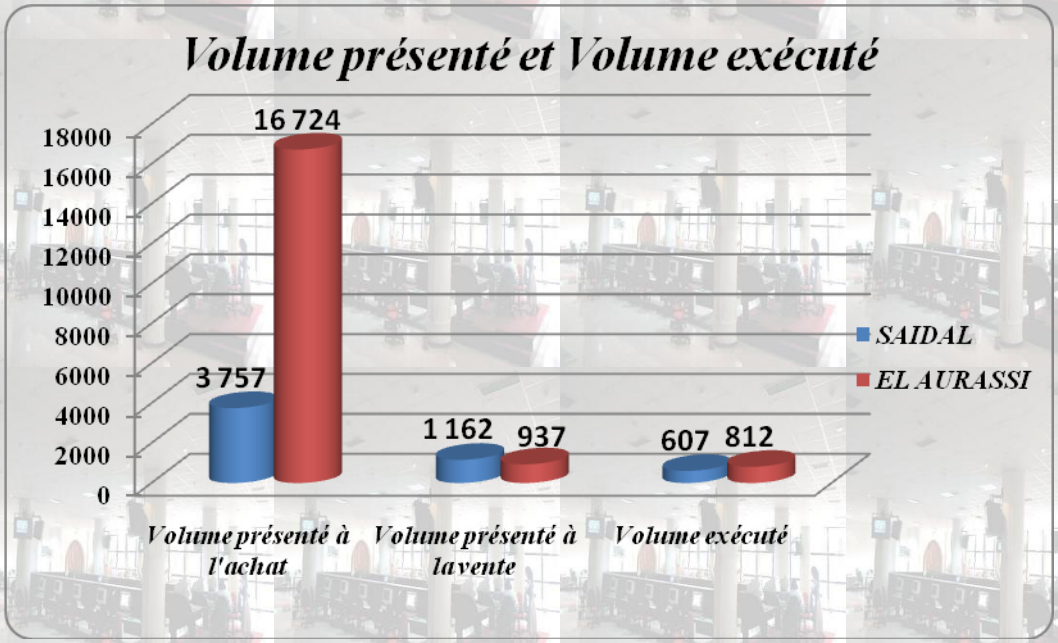

1-3 Volume de transaction sur le marché :

En effet, durant le mois de juillet, il a été recensé des volumes échangés entre les Intermédiaires en Opérations de Bourse de l'ordre de **1 419** titres repartis comme suit :

- **607** pour le titre **SAIDAL** représentant **42.78%** du volume global des transactions

- **812** pour le titre **EL AURASSI** représentant **55.22%** du volume global transigé soit une progression en volume de **707** titres

TITRE	*Volume échangé juin*	*Volume échangé juillet*	*progression*
SAIDAL	*2 048*	*607*	*-1,441*
EL AURASSI	*105*	*812*	*707*
TOTAL	*2 153*	*1 419*	*-734*

1-4 Les valeurs transigées sur le marché :

Le montant global des transactions durant le mois de juillet a été de l'ordre de **599 095 DA** soit une régression de **28.31%** .Ce montant est réparti comme suit :

- **233 695 DA** pour le titre **SAIDAL** représentant **39.01%** de la valeur globale négociée sur le marché.

- **365 400DA** pour le titre **EL AURRASSI** représentant **60.99%** de la valeur globale négociée sur le marché.

TITRE	*Valeur échangée juin*	*Valeur échangée juillet*	*Progression*
SAIDAL	*788 480*	*233 695*	*-554 785*
EL AURASSI	*47 250*	*365 400*	*318 150*
TOTAL	*835 730*	*599 095*	*-236 635*

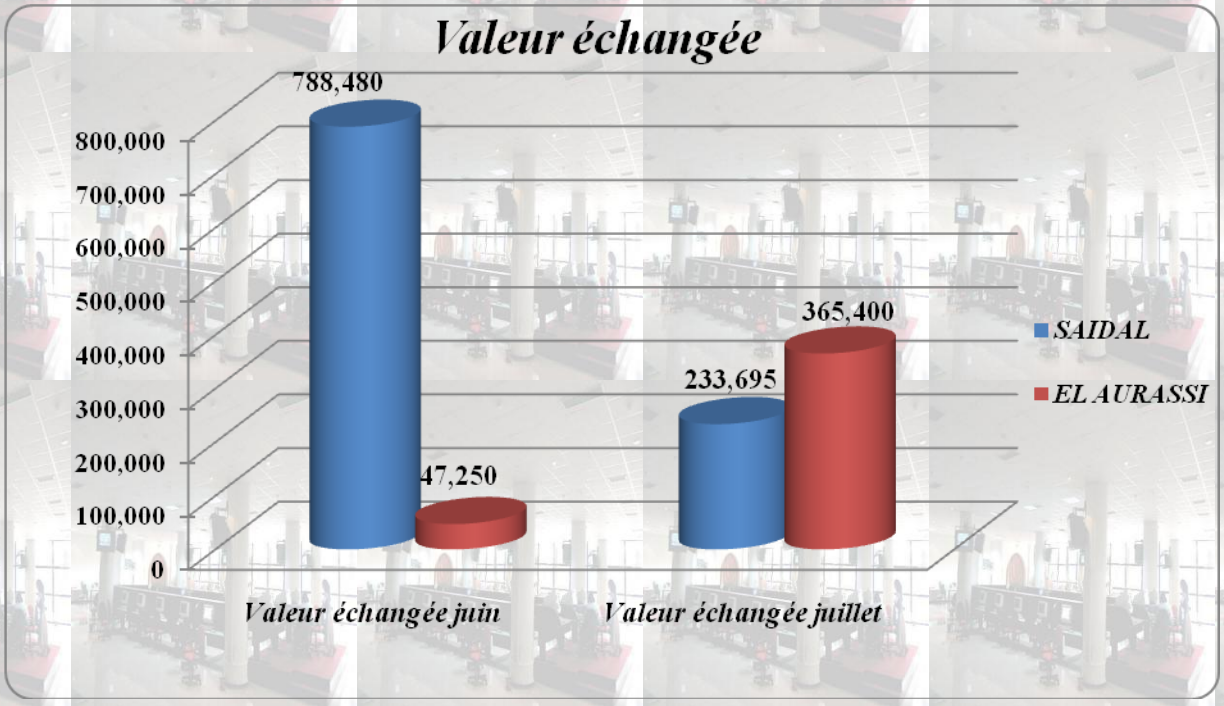

1-5 Evolution des cours des titres de capital :

Durant les neuf séances de négociation du mois de juillet, les cotes n'ont enregistré aucune fluctuation, les cours des titres SAIDAL et EL AURASSI se sont maintenus successivement à 385DA, 450 DA.

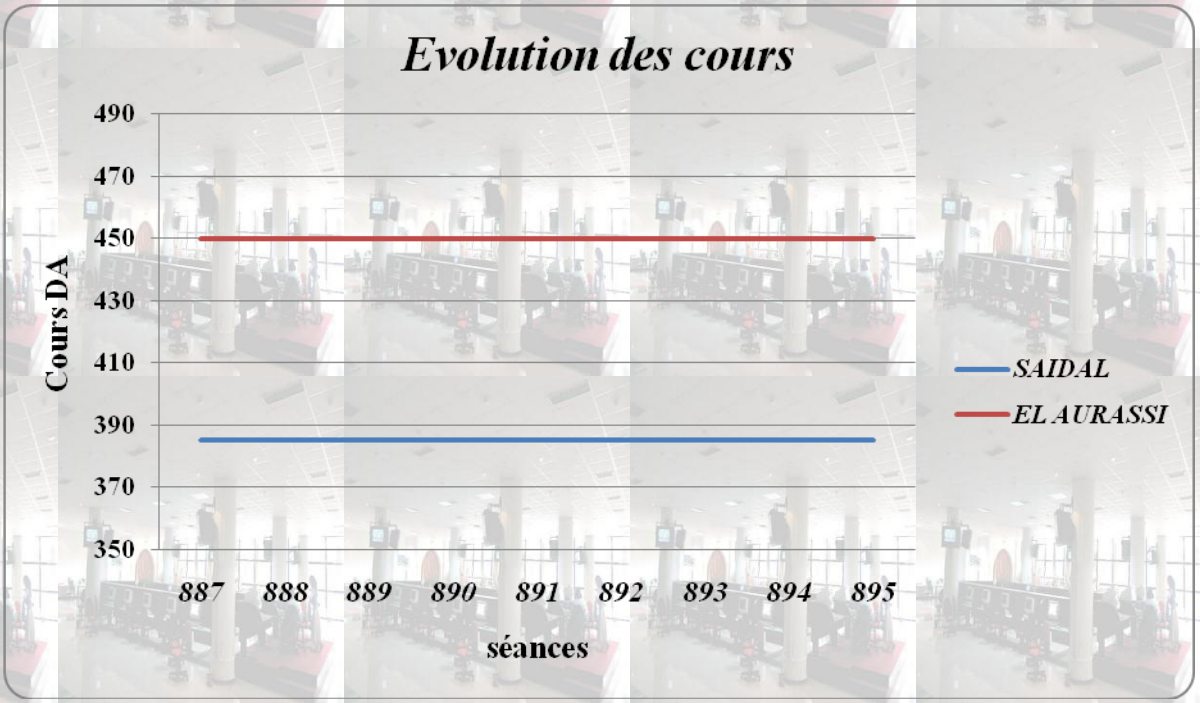

2- Activité du compartiment obligataire :

Par rapport au mois de juin, le volume des échanges effectués durant le mois de juillet sur le parquet de la bourse d'Alger a légèrement diminué enregistrant **11 450** titres négociés contre un volume de **20 294** titres échangés au mois précédent. La valeur des transactions est passée de **197 308 120DA** à **97 129 100DA** soit une régression de l'ordre de **50.77%**.

2-1 Obligations SONALGAZ :

- Durant le mois de juillet, le titre **SONALGAZ 11** a transigé **1 110** obligations durant **4** séances fructueuses avec une valeur transigée de **11 100 000 DA** et cela pour **5** transactions.

- Le titre **SONALGAZ 14**, a enregistré un volume négocié de **3 813** obligations soit **33.3%** du volume global négocié pour **4** séances fructueuses
La valeur globale échangée pour le titre **SONALGAZ 14** était de l'ordre de **19 065 000 DA** pour **19** transactions.

2-2 Obligation AIR ALGERIE :

Durant le mois de juillet le titre **AIR ALGERIE 10** a enregistré un volume échangé de **4 327** titres soit **37.79%** du volume global négocié pour **3** séances fructueuses.
La valeur échangée du titre **AIR ALGERIE 10** s'est inscrite à **44 568 100 DA** pour **4** transactions.

2-3 Obligation ALGRIE TELECOM :

Le titre **ALGRIE TELECOM** a connu un volume transigé de **2 200** obligations soit **19.21%** du volume global négocié pour **2** séances fructueuses.
Le montant négocié sur le titre **ALGERIE TELECOM 11** a été de l'ordre de **22 396 000DA** pour **4** transactions.

2-4 Obligation DAHLI 16:

Le titre obligataire DAHLI 16 n'a connu aucune activité d'échange durant le mois de juillet malgré le fait qu'il a été enregistré un volume de **8 972** obligations à la vente.

2-4 récapitulatif des principales données du compartiment obligataire

Ordres d'achat et de vente présentés :

TITRE	ORDRES D'ACHAT	ORDRES DE VENTE
AA10	16	9
AT11	4	27
DH16	-	111
SZ11	28	10
SZ14	8	25
TOTAL	56	182

Volumes présentés et volumes exécutés :

TITRE	VOLUME PRESENTE ACHAT	VOLUME PRESENTE VENTE	VOLUME EXECUTE
AA10	11 485	4 427	4 327
AT11	2 210	8 718	2 200
DH16	-	8 972	-
SZ11	14 608	4 790	1 110
SZ14	3 813	4 693	3 813
TOTAL	32 116	31 600	11450

Valeurs transigées :

TITRE	VALEURS TRANSIGEES DA
AA10	44 568 100
AT11	22 396 000
DH16	-
SZ11	11 100 000
SZ14	19 065 000
TOTAL	97 129 100

3- Activité par IOB

Voici la répartition des niveaux des volumes et valeurs transigés par IOB durant le mois de juillet

Volume transigé

IOB	Achat CL	Achat NC	Vente CL	Vente NC
BDL	-	400	900	5999
BNA	-	327	317	-
CPA	812	7901	1954	-
BEA	710	-	810	400
BADR	-	-	377	-
CNEP	-	2719	2112	-

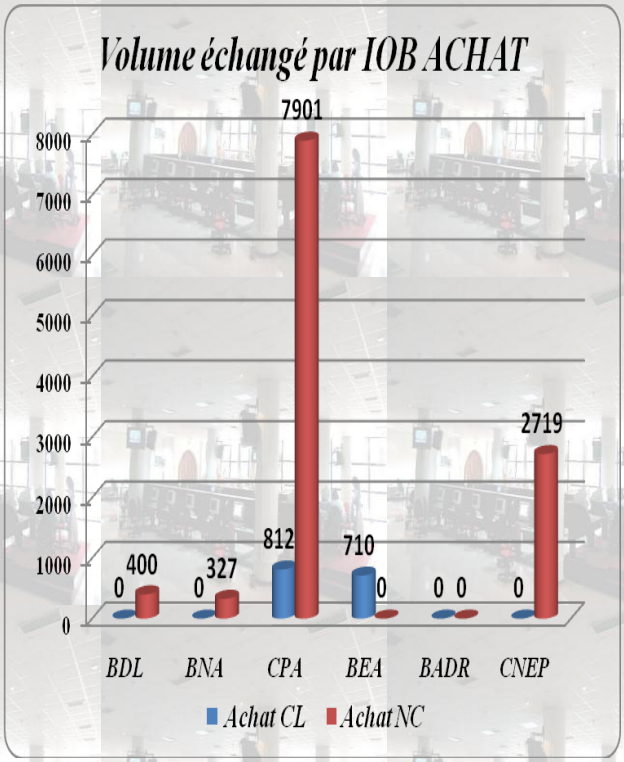

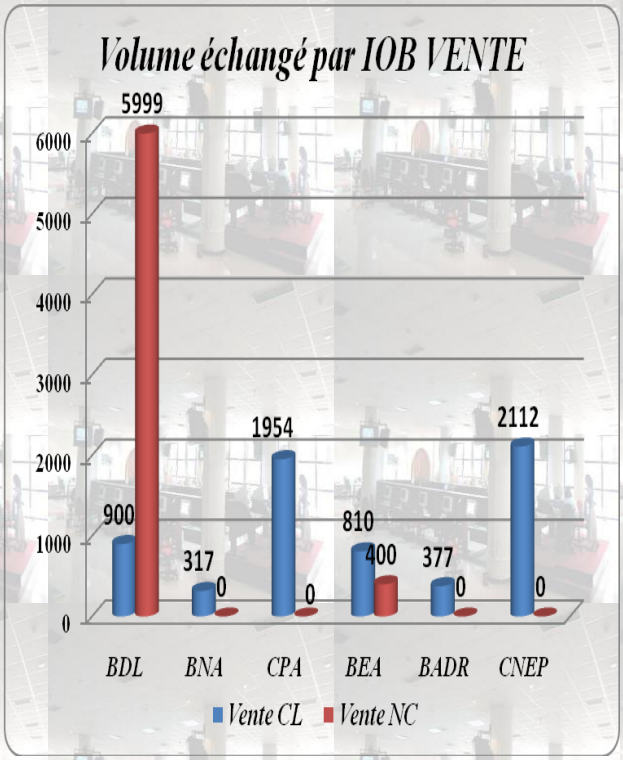

Valeur échangée

IOB	Achat CL	Achat NC	Vente CL	Vente NC
BDL	-	-	38 000	-
BNA	45 000	2 700 000	500 000	-
CPA	175 500	300 000	2 848 070	-
BEA	-	-	7 077 000	-
BADR	266 000	5 287 210	2 262 530	-
CNEP	1 519 500	15 769 890	3 207 500	10 130 000

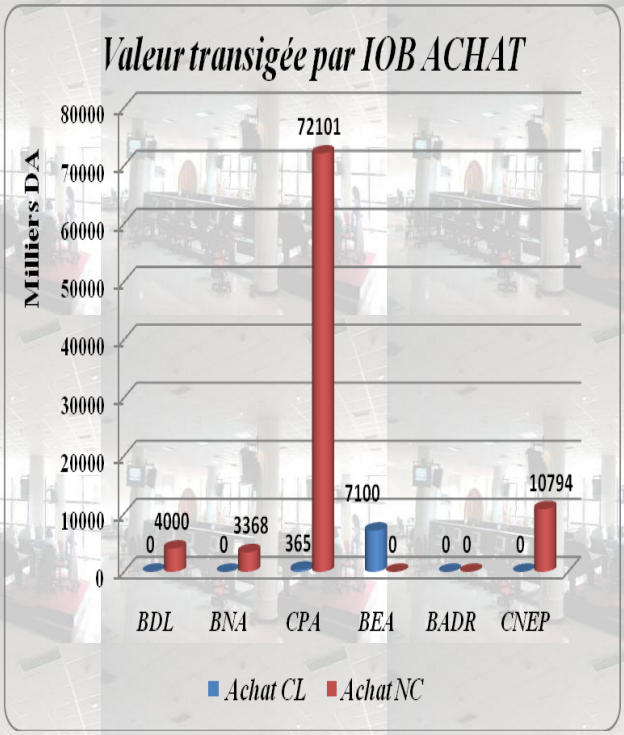

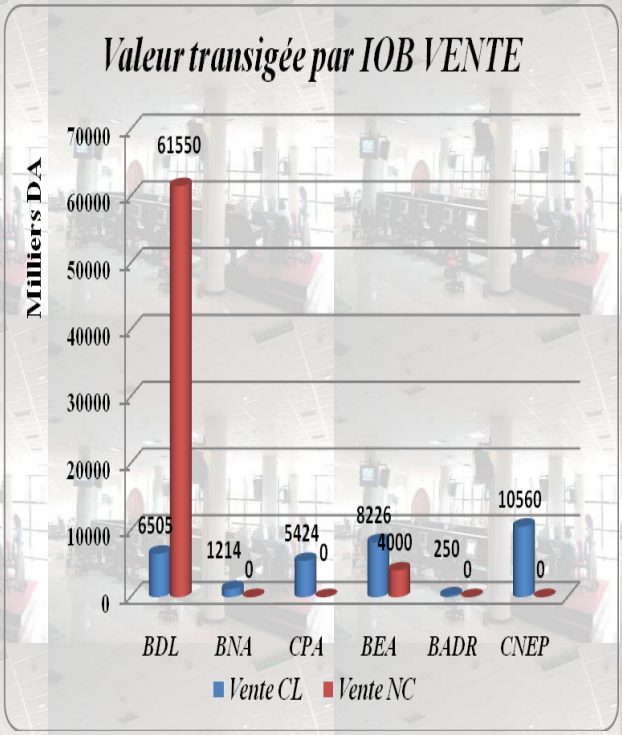

4- Bilan d'activité du mois de juillet:

TITRE	Nombre d'ordres	Volumes proposés	Volumes transigés	Valeurs transigées	Nombre de transactions
EL-AURASSI	18	17 661	812	365 400	5
SAIDAL	22	4 919	607	233 695	5
AIR ALGERIE	25	15 912	4 327	44 568 100	4
ALGERIE TELECOM	31	10 928	2 200	22 396 000	4
SONALGAZ 11	38	19 398	1 110	11 100 000	5
SONALGAZ 14	33	8 506	3 813	19 065 000	19
DAHLI 16	111	8 972	-	-	-
TOTAL	278	86 296	12 869	97 728 195	42